CONTRATOS PROGRAMA DE ÁMBITO ESTATAL 2004-2005

Grupos y participantes formados según mes de finalización y año de ejecución de la formación

	2004		2005		2006	
Mes de finalización	**Grupos realizados**	**Participantes formados**	**Grupos realizados**	**Participantes formados**	**Grupos realizados**	**Participantes formados**
enero	_	_	576	8.102	4.400	57.361
febrero	_	_	1.425	20.105	7.577	95.469
marzo	_	_	3.178	48.021	12.189	153.211
abril	_	_	5.732	83.317	17.898	197.272
mayo	_	_	7.842	106.786	8.082	99.093
junio	_	_	12.133	151.202	_	_
julio	260	2.395	8.325	86.906	_	_
agosto	70	705	510	6.359	_	_
septiembre	378	3.872	1.860	16.701	_	_
octubre	491	5.603	2.179	29.744	_	_
noviembre	742	8.667	3.688	50.440	_	_
diciembre	1.043	11.809	5.731	73.749	_	_
Total	**2.984**	**33.051**	**53.179**	**681.432**	**50.146**	**602.406**

Participantes formados según més de finalización y año de ejecución de la formación

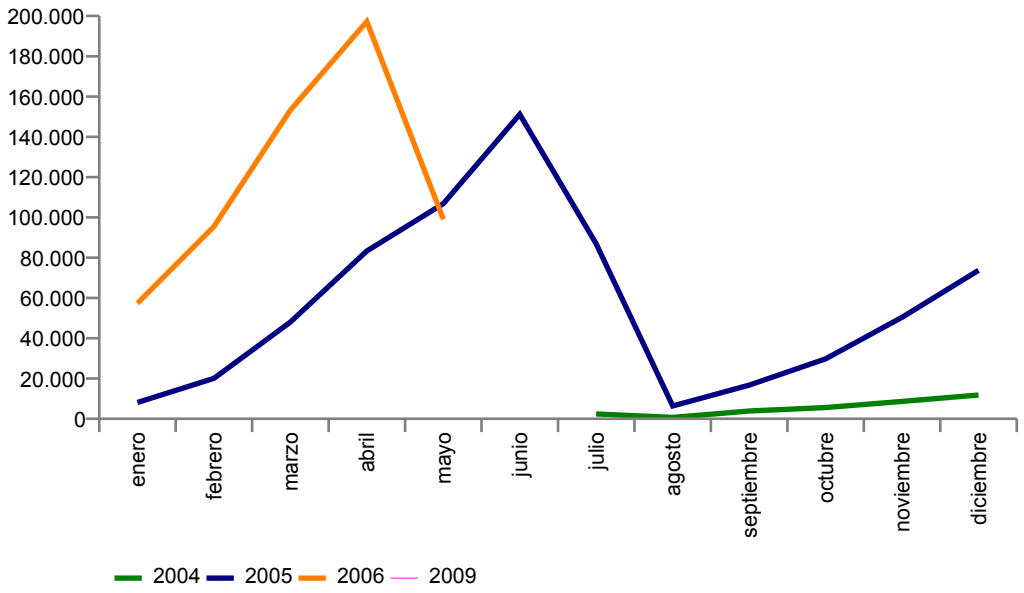

Datos a: 29-10-2010

Fuente: Fundación Tripartita para la Formación en el Empleo

Grupos y participantes formados según mes de finalización y año de ejecución de la formación

	2006	
Mes de finalización	**Grupos realizados**	**Participantes formados**
mayo	6	139
junio	17	304
julio	70	1.293
agosto	14	198
septiembre	11	166
octubre	57	1.097
noviembre	157	2.562
diciembre	377	6.288
Total	**709**	**12.047**

Participantes formados según més de finalización y año de ejecución de la formación

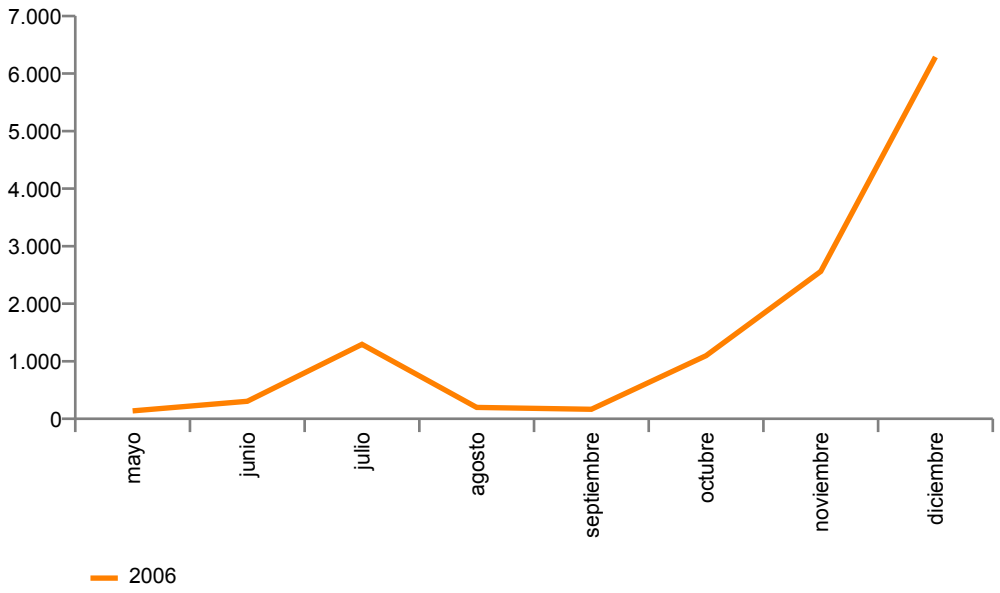

Grupos y participantes formados según mes de finalización y año de ejecución de la formación

Mes de finalización	2006 Grupos realizados	2006 Participantes formados	2007 Grupos realizados	2007 Participantes formados
enero	_	_	5.313	63.569
febrero	_	_	7.404	92.557
marzo	_	_	14.870	164.273
abril	209	2.047	5.188	61.587
mayo	600	6.460	6.612	74.418
junio	872	10.894	_	_
julio	1.222	14.101	_	_
agosto	546	5.636	_	_
septiembre	1.389	14.911	_	_
octubre	1.962	23.187	_	_
noviembre	3.535	48.028	_	_
diciembre	5.271	78.291	_	_
Total	**15.606**	**203.555**	**39.387**	**456.404**

Participantes formados según més de finalización y año de ejecución de la formación

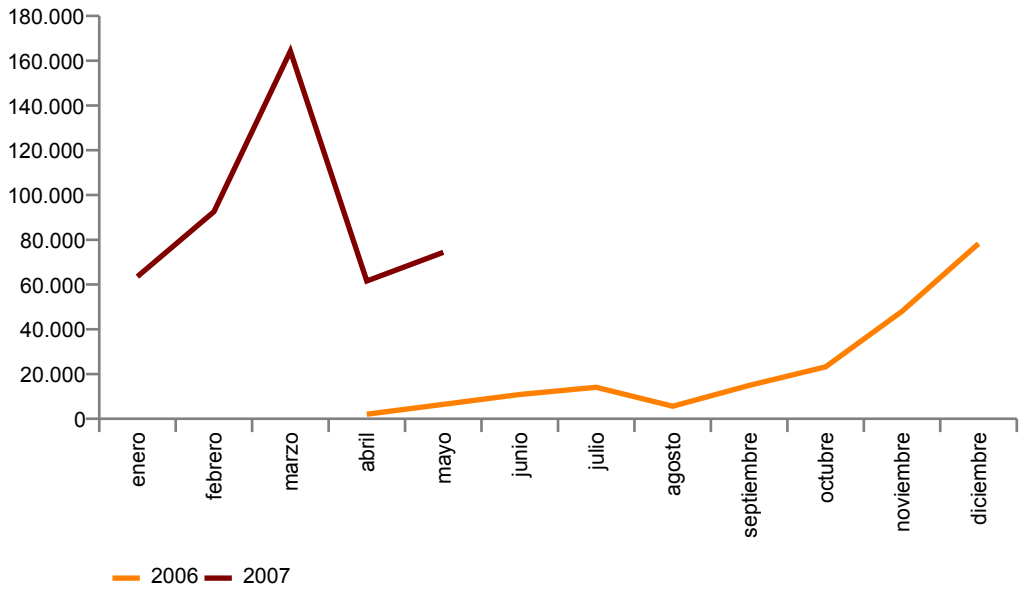

Datos a: 29-10-2010

Fuente: Fundación Tripartita para la Formación en el Empleo

CONVENIOS DE FORMACIÓN DE ÁMBITO ESTATAL 2007-2008

Grupos y participantes formados según mes de finalización y año de ejecución de la formación

	2007		2008	
Mes de finalización	**Grupos realizados**	**Participantes formados**	**Grupos realizados**	**Participantes formados**
enero	_	_	4.273	42.417
febrero	_	_	5.764	70.182
marzo	_	_	7.348	92.114
abril	_	_	8.739	107.675
mayo	288	3.434	6.590	76.445
junio	790	8.856	6.801	82.612
julio	773	8.886	7.106	86.777
agosto	209	2.697	1.540	21.474
septiembre	733	8.812	4.544	46.466
octubre	1.901	24.347	7.779	96.775
noviembre	2.926	41.217	11.209	151.423
diciembre	3.422	45.409	21.621	240.074
Total	**11.042**	**143.658**	**93.314**	**1.114.434**

Participantes formados según més de finalización y año de ejecución de la formación

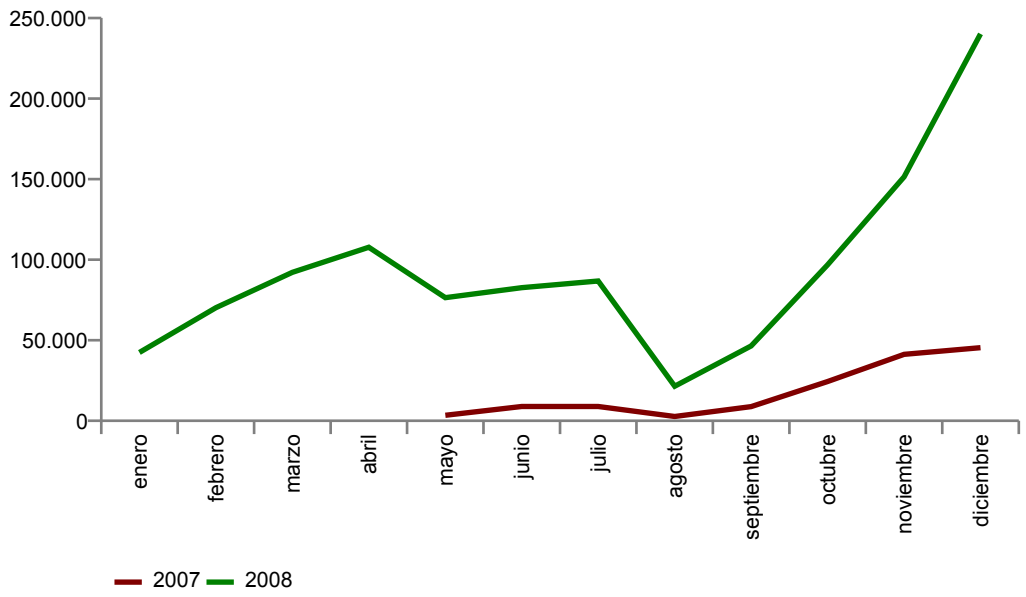

Datos a: 29-10-2010

Fuente: Fundación Tripartita para la Formación en el Empleo

CONVENIOS DE FORMACIÓN DE ÁMBITO ESTATAL 2009

Grupos y participantes formados según mes de finalización y año de ejecución de la formación

	2009		2010		2011	
Mes de finalización	**Grupos realizados**	**Participantes formados**	**Grupos realizados**	**Participantes formados**	**Grupos realizados**	**Participantes formados**
enero	446	5.914			10	80
febrero	1.219	16.373			23	181
marzo	2.277	31.369				
abril	3.000	40.785				
mayo	4.876	66.386				
junio	7.156	96.190				
julio	8.116	88.797				
agosto	1.789	20.165	2	17		
septiembre	4.225	35.848	1	6		
octubre	6.203	66.287				
noviembre	7.644	93.183	12	83		
diciembre	11.577	121.739	4	46		
Total	**58.528**	**683.036**	**19**	**152**	**33**	**261**

Participantes formados según mes de finalización y año de ejecución de la formación

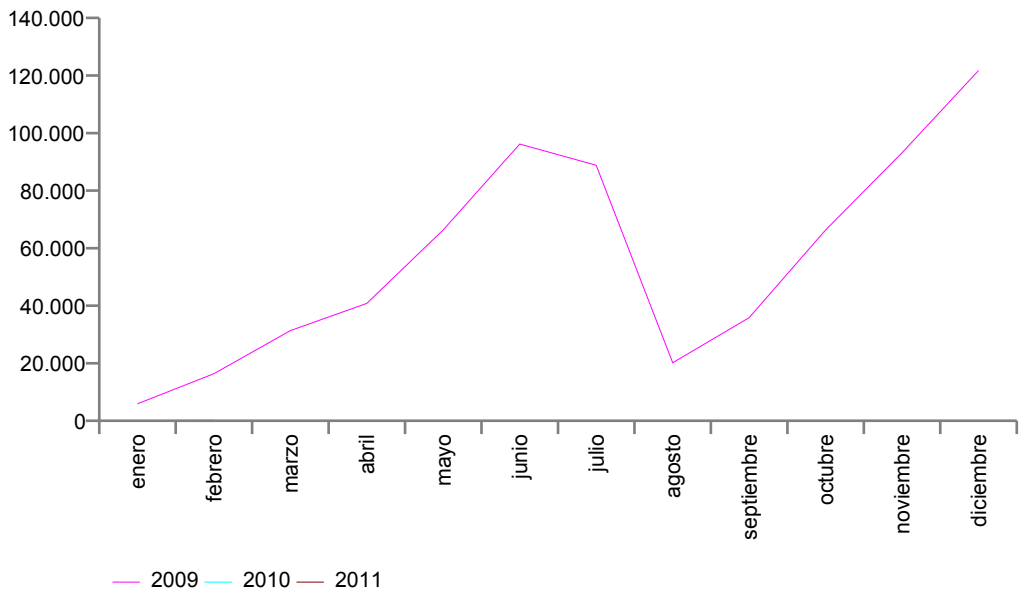

Datos a: 02-08-2011

Fuente: Fundación Tripartita para la Formación en el Empleo

CONVENIOS DE FORMACIÓN DE ÁMBITO ESTATAL 2010

Grupos y participantes formados según mes de finalización y año de ejecución de la formación

Mes de finalización	2010		2011	
	Grupos realizados	Participantes formados	Grupos realizados	Participantes formados
enero	146	1.887	2.335	25.782
febrero	485	5.806	3.738	43.513
marzo	1.099	14.621	7.004	80.763
abril	1.759	24.137		
mayo	2.640	38.655		
junio	4.403	62.375		
julio	5.463	77.829		
agosto	2.048	24.378		
septiembre	4.288	47.957		
octubre	8.099	94.754		
noviembre	9.150	113.318		
diciembre	11.470	129.191		
Total	**51.050**	**634.908**	**13.077**	**150.058**

Participantes formados según mes de finalización y año de ejecución de la formación

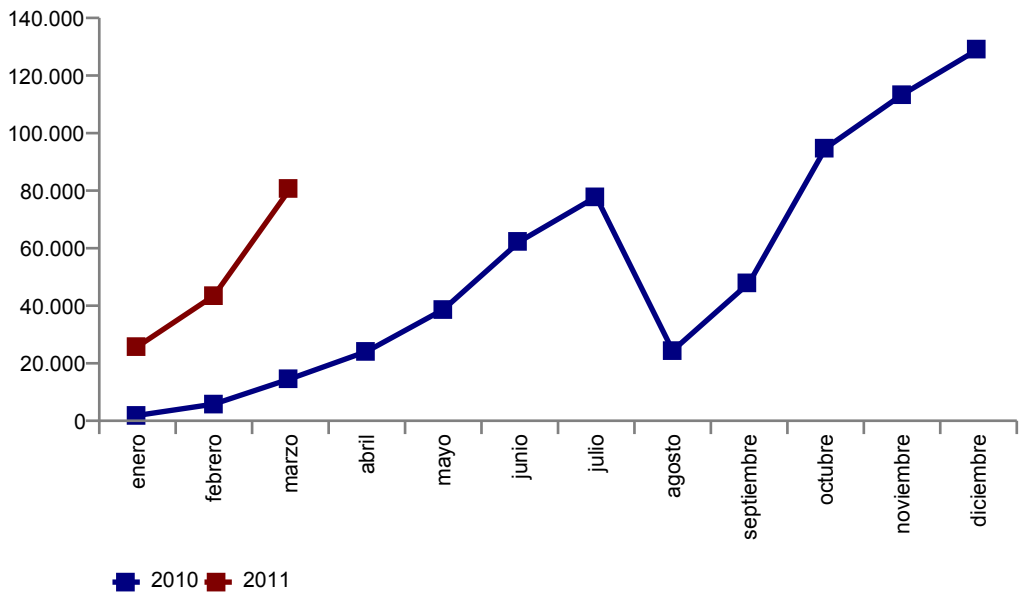

Datos a: 30-04-2012

Fuente: Fundación Tripartita para la Formación en el Empleo

Grupos y participantes formados según mes de finalización y año de ejecución de la formación

Mes de finalización	2011		2012	
	Grupos realizados	Participantes formados	Grupos realizados	Participantes formados
enero	75	1.307	2.511	32.685
febrero	222	3.347	4.179	57.442
marzo	321	4.021	4.879	69.628
abril	535	6.143	3.387	45.013
mayo	1.084	14.068	7.065	79.272
junio	1.959	24.786	-	-
julio	2.160	29.215	-	-
agosto	603	6.709	-	-
septiembre	1.890	22.231	-	-
octubre	3.330	42.266	-	-
noviembre	4.594	64.302	-	-
diciembre	5.547	76.958	-	-
Total	**22.320**	**295.353**	**22.021**	**284.040**

Participantes formados según mes de finalización y año de ejecución de la formación

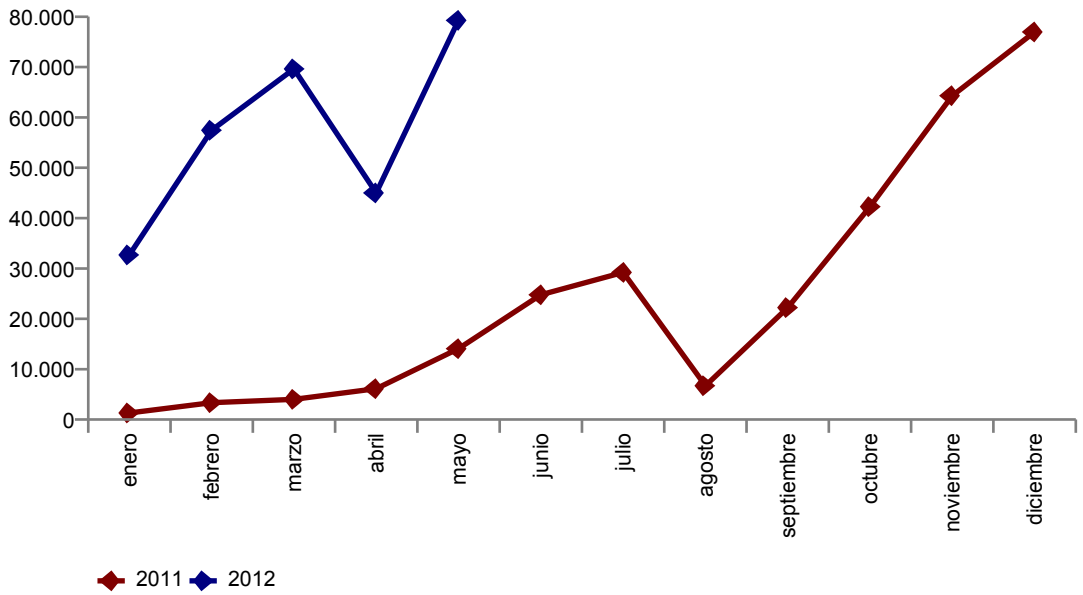

Grupos y participantes formados según mes de finalización y año de ejecución de la formación

Mes de finalización	2011		2012	
	Grupos realizados	Participantes formados	Grupos realizados	Participantes formados
enero	-	-		
febrero	-	-	2	40
marzo	-	-	46	596
abril	-	-	154	2.459
mayo	-	-	554	9.627
junio	-	-	1.251	17.369
julio	-	-	172	2.371
agosto	-	-	2	27
septiembre	-	-	8	77
octubre	-	-	7	32
noviembre		-	-	-
diciembre			-	-
Total	**0**	**0**	**2.196**	**32.598**

Participantes formados según mes de finalización y año de ejecución de la formación

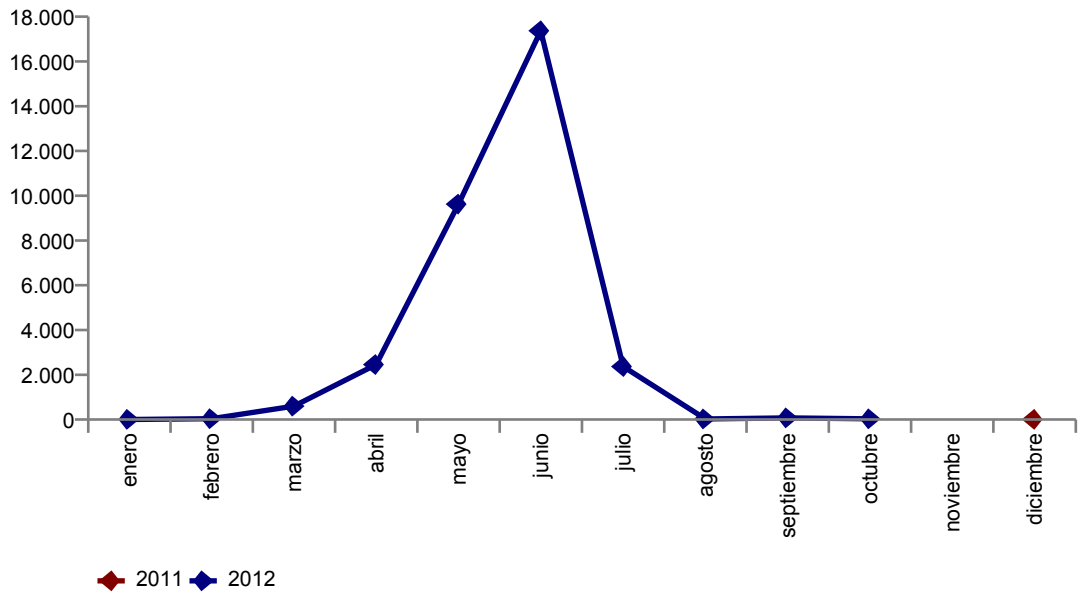

Datos provisionales a: 09-05-2013

Fuente: Fundación Tripartita para la Formación en el Empleo

CONVENIOS DE FORMACIÓN DE ÁMBITO ESTATAL 2012

Grupos y participantes formados según mes de finalización y año de ejecución de la formación

Mes de finalización	2012		2013	
	Grupos realizados	Participantes formados	Grupos realizados	Participantes formados
enero	-	-	271	6.031
febrero	-	-	371	4.908
marzo	-	-	863	13.803
abril	-	-	1.485	22.577
mayo	-	-	2.517	37.702
junio	64	593	3.659	54.143
julio	72	798	5.426	71.593
agosto	31	395	103	1.198
septiembre	83	1.023	1.097	13.242
octubre	126	1.469	10	104
noviembre	217	2.204	26	464
diciembre	180	2.144	17	404
Total	**773**	**8.626**	**15.845**	**226.169**

Participantes formados según mes de finalización y año de ejecución de la formación

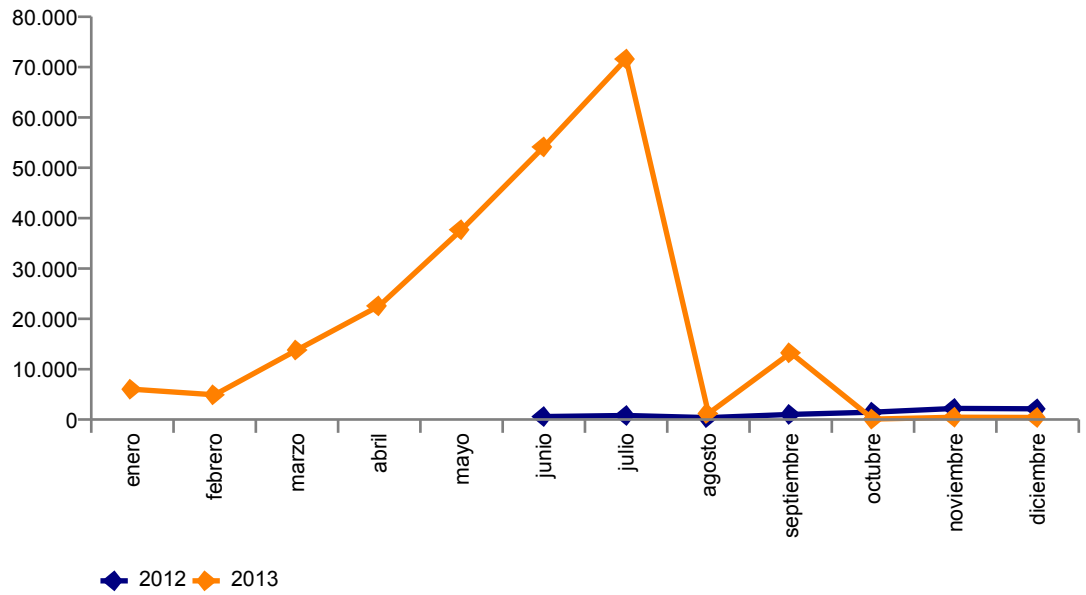

Datos provisionales a: 31-03-2014

Fuente: Fundación Tripartita para la Formación en el Empleo

Grupos y participantes formados según mes de finalización y año de ejecución de la formación

Mes de finalización	2012		2013	
	Grupos realizados	Participantes formados	Grupos realizados	Participantes formados
febrero	-	-	4	48
marzo	-	-	73	1.211
abril	-	-	171	3.109
mayo	-	-	216	3.180
junio	-	-	284	3.790
julio	-	-	327	3.941
agosto	-	-	241	2.122
septiembre	-	-	397	3.913
diciembre	1	10	-	-
Total	**1**	**10**	**1.713**	**21.314**

Participantes formados según mes de finalización y año de ejecución de la formación

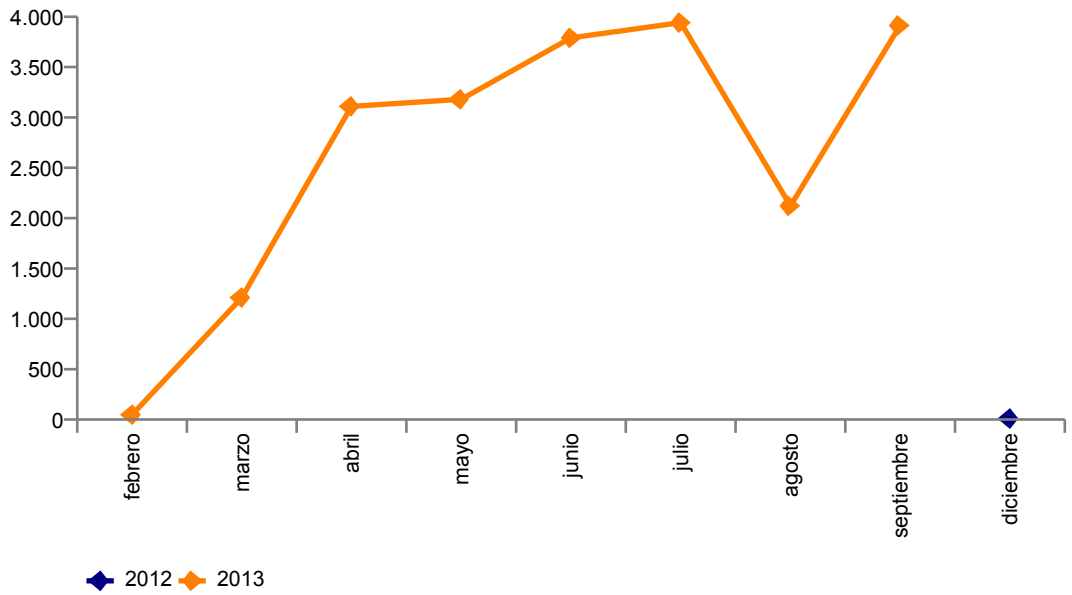

Datos provisionales a: 31-03-2014

Fuente: Fundación Tripartita para la Formación en el Empleo

Grupos y participantes formados según mes de finalización y año de ejecución de la formación

Mes de finalización	2013		2014	
	Grupos realizados	Participantes formados	Grupos realizados	Participantes formados
enero	5	50	442	6.312
febrero	6	60	674	9.683
marzo	13	129	1.179	16.407
abril	18	216	1.290	17.661
mayo	20	236	2.203	30.355
junio	6	62	2.489	35.849
julio	8	73	2.306	29.327
agosto	21	208	608	7.712
septiembre	25	291	984	13.159
octubre	132	1.406	2.599	36.536
noviembre	120	1.289	518	7.298
diciembre	155	2.291	421	5.491
Total	**529**	**6.311**	**15.713**	**215.790**

Participantes formados según mes de finalización y año de ejecución de la formación

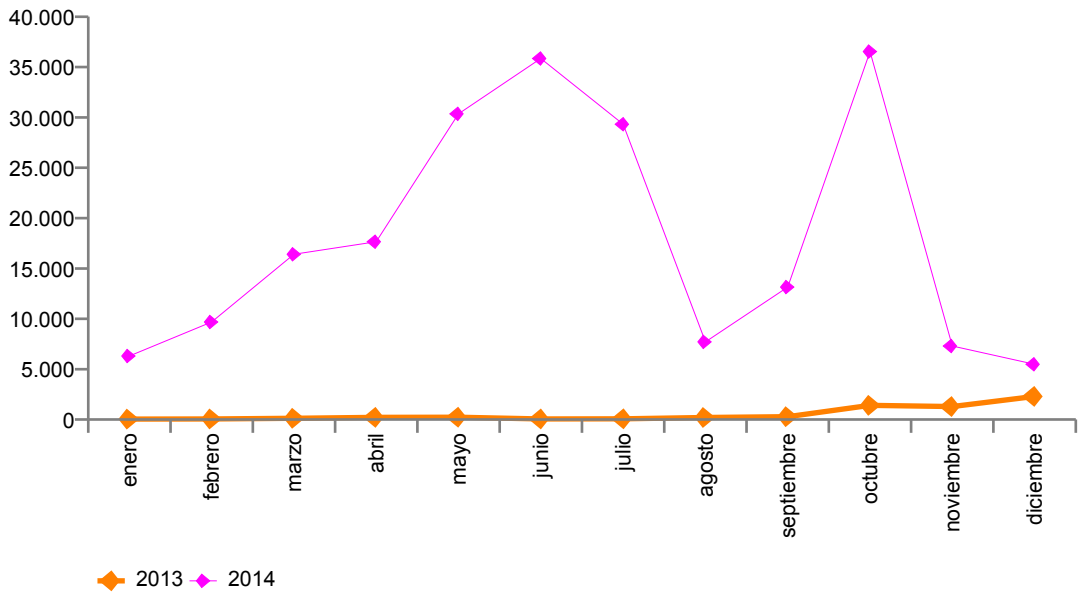

Datos provisionales a: 31-03-2015

Fuente: Fundación Tripartita para la Formación en el Empleo

PROGRAMA ESPECÍFICO DE JÓVENES 2013

Grupos y participantes formados según mes de finalización y año de ejecución de la formación

Mes de finalización	2013		2014	
	Grupos realizados	Participantes formados	Grupos realizados	Participantes formados
enero	-	-	33	413
febrero	-	-	61	916
marzo	-	-	107	1.524
abril	-	-	144	2.128
mayo	-	-	181	2.620
junio	-	-	193	2.817
julio	-	-	217	3.154
agosto	-	-	69	840
septiembre	-	-	70	838
octubre	8	191	153	2.009
noviembre	-	-	57	835
diciembre	-	-	44	574
Total	**8**	**191**	**1.329**	**18.668**

Participantes formados según mes de finalización y año de ejecución de la formación

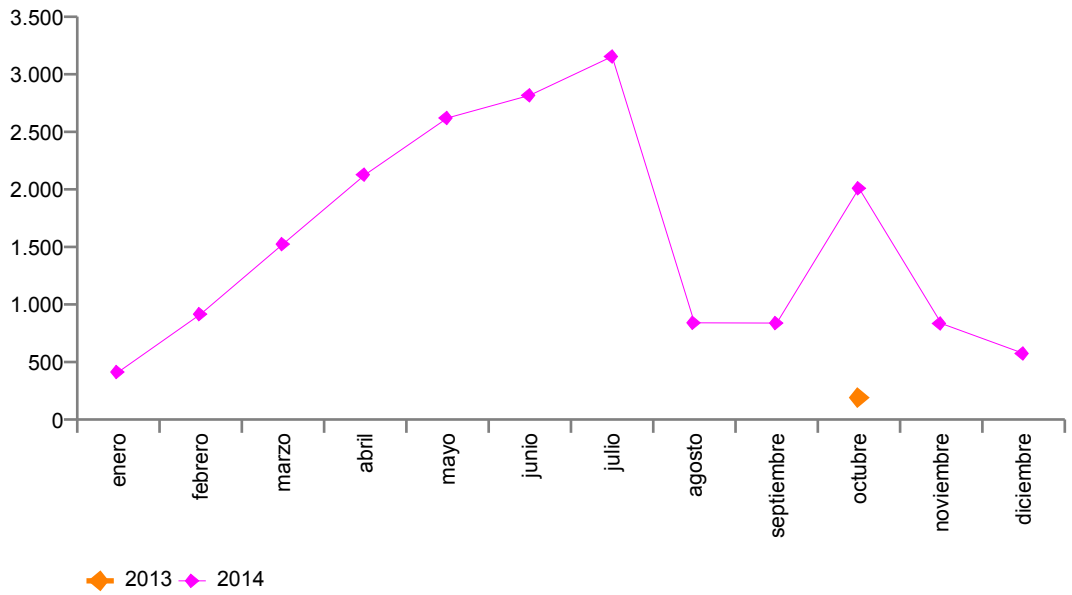

Datos provisionales a: 31-03-2015

Fuente: Fundación Tripartita para la Formación en el Empleo

Año de ejecución	2015	
Mes de finalización	**Grupos realizados**	**Participantes formados**
enero	248	3.137
febrero	412	5.685
marzo	591	7.859
abril	705	9.965
mayo	849	12.218
junio	1.204	16.407
julio	1.501	20.702
agosto	562	6.645
septiembre	1.034	13.830
octubre	1.663	22.234
noviembre	1.506	20.134
diciembre	2.181	30.014
Total	**12.456**	**168.830**
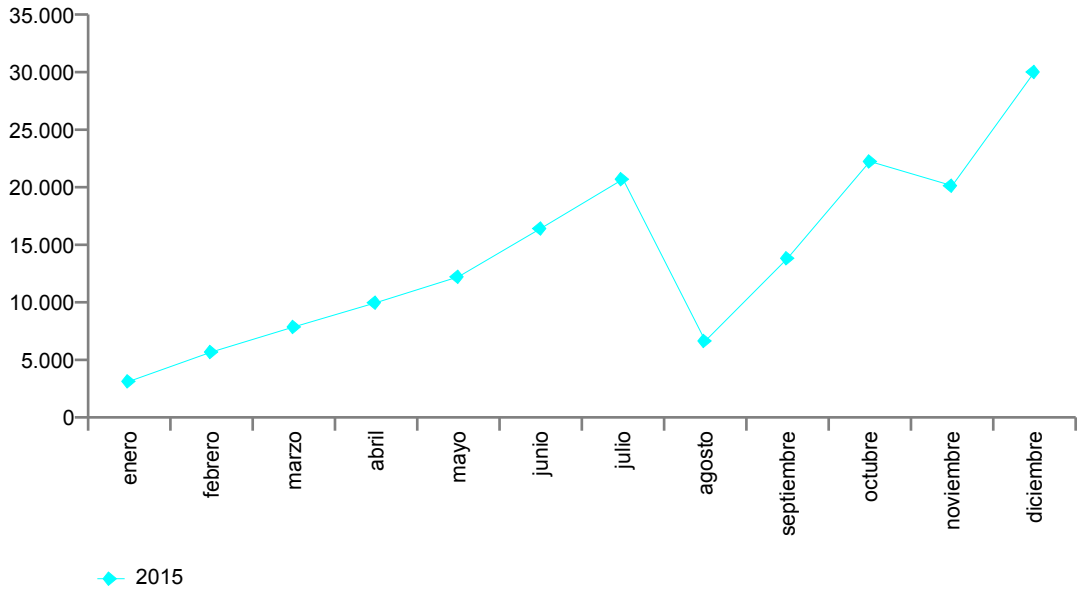
Participantes formados según mes de finalización y año de ejecución de la formación