



Fundación Estatal

PARA LA FORMACIÓN EN EL EMPLEO



Guía práctica de
subsanciones

**HERRAMIENTA SIMULADOR
TIC - 2021**



La presente guía tiene carácter informativo y no legal. Cualquier duda relacionada con la misma será interpretada según lo dispuesto en Orden ECE/1301/2019, de 17 de diciembre, por la que se establecen las Bases Reguladoras para la concesión de ayudas por la entidad pública empresarial Red.es, M.P., a programas para el desarrollo del emprendimiento tecnológico y la demanda tecnológica, en el marco de la Acción Estratégica de Economía y Sociedad Digital del Programa Estatal de I+D+i orientada a retos de la sociedad, modificada por la Orden ETD/857/2021, de 28 de julio; la Resolución de la entidad pública empresarial Red.es, de 1 de septiembre de 2021, por la que se convocan las ayudas 2021 destinadas a proyectos de investigación y desarrollo en Inteligencia Artificial y otras tecnologías digitales y su integración en las cadenas de valor, C005/21-ED; la Ley 38/2003, de 17 de noviembre, General de Subvenciones, sus disposiciones de desarrollo, en su defecto, por las restantes normas de Derecho Administrativo y, en último término, por las normas de Derecho Privado, conforme a lo dispuesto en el artículo 5.1 de la citada Ley 38/2003

Índice

1.	INTRODUCCIÓN	4
2.	PESTAÑA SUBSANACIONES. ADJUNTAR DOCUMENTACIÓN	4
2.1	Expediente	5
2.2	Certificación y Seguimiento:	6
3.	EL SIMULADOR EN LA FASE DE SUBSANACIONES	6
3.1	¿Cómo funciona el Simulador en la fase de subsanaciones?	7
3.2	¿Cómo simular la subsanación de participantes?	10
3.3	Priorización de participantes	13
3.4	Anulación de participantes certificados	14
4.	CONFIRMACIÓN DEL PROGRAMA	16



1. INTRODUCCIÓN

El objeto de esta guía es facilitar el uso de la aplicación que Fundae ha puesto a disposición de los beneficiarios de subvenciones en la fase de subsanaciones en su página web.

En dicha aplicación, entrando en el ícono de Comunicación, se accede al módulo de Certificación. En esta fase aparecerá la pestaña denominada “Subsanaciones” que junto con las de “Simulador” y “Confirmación” permiten incorporar la documentación necesaria para subsanar, y/o simular y firmar y enviar el expediente.



2. PESTAÑA SUBSANACIONES. ADJUNTAR DOCUMENTACIÓN

Esta pestaña tiene como objetivo facilitar la presentación de la documentación necesaria para contestar adecuadamente al requerimiento recibido. Una vez dentro de la pestaña, en el menú del desplegable existen tres opciones que permiten aportar la correspondiente documentación en función del tipo de causa a subsanar (Certificación, de Seguimiento y/o del Expediente). Es importante que los documentos adjuntados tengan un nombre que permita su identificación de forma rápida y fácil. **Para poder adjuntar documentación en subsanaciones, siempre que se haya generado la simulación (ver punto 3 de la presente guía), es necesario, con carácter previo a la incorporación de documentación, cancelar el proceso de simulación (pulsar en simulador la opción de “cancelar”).**



SUBSANACIONES

GRUPOS FORMATIVOS

EVALUACIÓN

DIFUSIÓN DE AAF

COSTES

BECAS Y AYUDAS

CERTIFICACIÓN

Participantes

Grupos

Acciones Formativas

Datos adicionales

D.N.S.H

Cesión derecho cobro

Simulador

Confirmación

Subsanaciones

SUBSANACIONES

SUBSANACIONES

Subsanar

-- Elija opción

-- Elija opción

Certificación

Expediente

Seguimiento

2.1 Expediente

Esta pantalla se divide en dos apartados:

- **Escrito de Presentación de subsanaciones:** Documento donde se indicarán las incidencias que se quieren subsanar y qué documentos se aportan para ello.

SUBSANACIONES

SUBSANACIONES

Subsanar

Expediente

ESCRITO SUBSANACIONES

Mostrar 10 registros

Filtro Filtro...

Documento	Observaciones
Escrito subsanación Expte F2100XXAA.pdf	Escrito de subsanación

Mostrando del 1 al 1 de 1

Seleccionada 1 fila

ELIMINAR

AÑADIR

DOCUMENTACION DEL PROGRAMA

- **Documentación del Programa:** En este apartado se incluirá la documentación adicional referida al Programa en su conjunto, como puede ser la memoria de evaluación, la acreditación de rendimientos financieros, los presupuestos etc.



2.2 Certificación y Seguimiento:

Las otras dos opciones que aparecen en el menú del desplegable permiten adjuntar las subsanaciones referidas a la certificación y/o seguimiento, donde se podrán incorporar documentos en función de si son subsanaciones referidas a Acciones Formativas, Grupos y/o Participantes.

Como información complementaria a lo recogido en este punto de la guía, recomendamos la visualización del [vídeo tutorial de Presentación de Subsanaciones](#), donde la operativa es la misma, aunque deberán considerarse las particularidades de la Convocatoria en la que estemos operando.

3. EL SIMULADOR EN LA FASE DE SUBSANACIONES

El simulador, en la fase de subsanaciones, es una herramienta que permite calcular diferentes propuestas de la liquidación a partir de la información obtenida como consecuencia del requerimiento tras la verificación



técnico económica realizada por Fundae y teniendo en cuenta el propósito de subsanación de las mismas por el beneficiario.

Esto permitirá responder de manera más efectiva a dicho requerimiento, no obstante, no es necesario realizar ninguna simulación para presentar las subsanaciones.

3.1 ¿Cómo funciona el Simulador en la fase de subsanaciones?

En la pestaña de **PARTICIPANTES**, dentro del módulo de **CERTIFICACIÓN**, las entidades beneficiarias tienen la posibilidad de **simular la subsanación** de diversas incidencias relacionadas con los participantes afectados por el proceso de verificación técnico-económica.

Esta pestaña de **PARTICIPANTES** ha sido actualizada, incluyendo nuevos filtros y funcionalidades que son los que permitirán la modificación, **de manera simulada**, de la situación actual de los participantes.

Se introducen tres nuevas columnas: “**Subsanable**”, “**Colectivo prioritario**” y “**Subsanado**”.

COMUNICACIÓN DE LA CERTIFICACIÓN

GRUPOS FORMATIVOSEVALUACIÓNDIFUSIÓN DE AAFFCOSTESBECAS Y AYUDASCERTIFICACIÓN

ParticipantesGruposAcciones FormativasDatos adicionalesD.N.S.H.Cesión derecho cobroSimuladorConfirmaciónSubsanaciones

PARTICIPANTES

Código acción
3

Código grupo
Código grupo

NIF
NIF

Estado
-- Elija opción

Situación
-- Elija opción

Prioridades exceso
-- Elija opción

Tipo exceso
-- Elija opción

Subsanable
-- Elija opción

Subsanado
-- Elija opción

Colectivo prioritario
-- Elija opción

BUSCAR

Mostrar 10 registrosFiltro Filtro...

☒ Seleccionar todo☐ Desmarcar todo

Código	NIF	Nombre	Estado	Situación	Tipo exceso	Subsanable	Subsanado	Colectivo prioritario	Aband.	Ref.	Plant. Ent.	Adm. Pub.	Desemp.
3 / 341		Maria	Certificado	Abandono	Reformulados	Si	No	Si	4	4			
3 / 341		Jesús Manuel	Certificado	Finalizado		No	No	Si					
3 / 341		Manuel	Certificado	Finalizado		No	No	Si					
3 / 341		Joaquín	Anulado			No	No	Si					



En la columna "**Subsanable**" se indicará si un participante puede ser subsanado o no. A continuación, se detalla el significado de los valores en esta columna:

- **Participante subsanable (Sí):** Se refiere a aquel participante al que se le ha aplicado alguna causa de certificación y/o seguimiento. Esto significa que el participante ha sido identificado al menos con una incidencia o desviación durante el proceso de verificación técnico-económica, pero se da la posibilidad a la entidad beneficiaria de poder simular la subsanación de las mismas y justificar su inclusión en la liquidación provisional.
- **Participante subsanable (No):** Corresponde a todos aquellos participantes que han sido anulados y/o no notificados por el solicitante, a quienes se les ha aplicado alguna causa en la fase de comunicación, o aquellos que se consideran certificados y correctos a efectos de la justificación de la subvención concedida. Los participantes anulados en fase de comunicación no podrán ser subsanados a efectos de la simulación, aunque sí se podrá presentar documentación relativa a estas causas para su posible subsanación.

En la columna "**Subsanado**", se establece inicialmente el valor predeterminado "No" que se cambiará al valor "Sí" conforme la entidad beneficiaria seleccione los participantes para la simulación de su subsanación.

Es importante tener en cuenta que la validación definitiva estará sujeta a las actuaciones de comprobación y control que realizará Fundae en base a la documentación presentada. Por tanto, para subsanar las incidencias/anulaciones comunicadas será necesario adjuntar los documentos pertinentes en la pestaña correspondiente (*ver punto 2 de la presente guía*). **Se recuerda que para adjuntar estos documentos es necesario, con carácter previo, CANCELAR LA SIMULACIÓN, en caso de haberse generado la misma.**

En la columna "**Colectivo prioritario**" aparecerá un "Sí" en los participantes que cumplen con los requisitos indicados en la convocatoria para ser considerados dentro de este colectivo.

También, existe la posibilidad de aplicar filtros para facilitar la búsqueda de participantes:



COMUNICACIÓN DE LA CERTIFICACIÓN

GRUPOS FORMATIVOS

EVALUACIÓN

DIFUSIÓN DE AAF

COSTES

BECAS Y AYUDAS

CERTIFICACIÓN

Participantes

Grupos

Acciones Formativas

Datos adicionales

D.N.S.H

Cesión derecho cobro

Simulador

Confirmación

Subsanaciones

PARTICIPANTES

Código acción

Código grupo

NIF

Estado

Situación

Prioridades exceso

Tipo exceso

Subsanable

Subsanado

Colectivo prioritario

-- Elija opción

-- Elija opción

-- Elija opción

-- Elija opción

-- Elija opción

BUSCAR

Mostrar

10

 registros

Filtro

Filtro...

☒ Seleccionar todo

☐ Desmarcar todo

Código	NIF	Nombre	Estado	Situación	Tipo exceso	Subsanable	Colectivo prioritario	Subsanado	Aband.	Ref.	Plant.	Ent.	Enti.	Adm. Pub.	Desemp.
--------	-----	--------	--------	-----------	-------------	------------	-----------------------	-----------	--------	------	--------	------	-------	-----------	---------

Estos nuevos filtros permiten a las entidades beneficiarias centrarse en los participantes afectados por las incidencias detectadas durante el proceso de verificación técnico-económica, realizando búsquedas según las siguientes categorías:

- 1. Prioridades:** Las entidades podrán filtrar los participantes según la prioridad asignada para su selección en caso de exceder los límites establecidos en la convocatoria. Esto les permitirá gestionar y priorizar la exclusión de participantes en función de sus necesidades.
- 2. Tipos de exceso:** Se proporciona la opción de filtrar los participantes según el tipo de exceso al que pertenecen (exceso de abandonos, reformulación, plantilla de entidad, etc.). Esto facilita la posibilidad de modificar las prioridades si se considera necesario.
- 3. Subsanable:** Permite filtrar los participantes que presentan incidencias sobre las que se puede simular su subsanación.
- 4. Subsanado:** Esta opción permite filtrar participantes que ya han sido subsanados de manera simulada.
- 5. Colectivo Prioritario:** Las entidades podrán filtrar los participantes que se consideran colectivo prioritario para el cálculo del porcentaje comprometido en la solicitud. Esto facilita la identificación y gestión de los participantes que cumplen con los requisitos establecidos para ser considerados dentro de este colectivo.



3.2 ¿Cómo simular la subsanación de participantes?

En caso de que una entidad beneficiaria decidiese **simular la subsanación de participantes**, para comprobar el resultado de la liquidación provisional resultante, seguirá los siguientes pasos:

1. A través del botón “CONSULTA DE CAUSAS” podrá acceder a un archivo de Excel en el que estarán relacionados todos los participantes con sus causas de incidencia/anulación/observación. Esto les facilitará seleccionar aquellos participantes que se puedan subsanar.

Exceso	Tipo Exceso	Reservas	Trabajador de Baja Cualificación	Desempleado de Larga Duración	Contrato a tiempo parcial	Contrato temporal	Código de causa/ Anulación/ Incidencia/Observación	Causa
No		No	No		No	No	COBLI01A	Participante anulado por no cumplimentar datos obligatorios (art. 15.3 Resolución SEPE 4 de marzo de 2021).
No		No	No		No	No	SGAC239P	Anulada la financiación por haberse constatado en la actuación de seguimiento y control que el participante no ha iniciado la formación. (Art. 23 Resolución/Convocatoria SEPE y Art. 17.1 Ley 30/2015)
No		No	No		No	No	SGCI02P	Participante anulado por el solicitante
No		No	No		No	No	COBLI01A	Participante anulado por no cumplimentar datos obligatorios (art. 15.3 Resolución SEPE 4 de marzo de 2021).
No		No	No		No	No	SGAC239P	Anulada la financiación por haberse constatado en la actuación de seguimiento y control que el participante no ha iniciado la formación. (Art. 23 Resolución/Convocatoria SEPE y Art. 17.1 Ley 30/2015)
No		No	No		No	No	SGCI02P	Participante anulado por el solicitante
No		No	No		No	No	COBLI01A	Participante anulado por no cumplimentar datos obligatorios (art. 15.3 Resolución SEPE 4 de marzo de 2021).

PARTICIPANTES

Código acción

Código grupo

NIF

Estado

Situación

Prioridades exceso

Tipo exceso

Subsanable

Subsanado

Colectivo prioritario

Mostrar registros

Filtro

☒ Seleccionar todo ☐ Desmarcar todo

Código	NIF	Nombre	Estado	Situación	Tipo exceso	Subsanable	Subsanado	Colectivo prioritario	Aband.	Ref.	Plant.	Ent.	Enti.	Desemp.
12 / 362		María Ángeles	● Anulado			No	No	Si						
3 / 322		María	● Anulado			No	No	Si						

Mostrando del 1 al 2 de 2 (filtrado de un total de 397 registros)
Hacer click en una fila para seleccionarla



- Descertificar la acción formativa en la que están inscritos los participantes, en caso contrario la aplicación nos avisaría de la necesidad de realizar dicha acción.

Las acciones formativas se han descertificado correctamente.

Hay 0 participantes marcados como exceso.

Participantes Grupos **Acciones Formativas** Datos adicionales D.N.S.H. Cesión derecho cobro Simulador Confirmación Subsanaciones

ACCIONES FORMATIVAS

Código acción: 11 Denominación: Denominación Estado: -- Todos Modalidad: -- Todos

Mostrar: 10 registros Filtro: Filtro...

☒ Seleccionar todo ☐ Desmarcar todo

Código	Denominación	Mod.	Estado	Participantes	F. Certificación
11	IFCT89 - SEGURIDAD EN INTERNET Y DISPOSITIVOS MÓVILES	TF	Admitida	21	

Mostrando del 1 al 1 de 1
Seleccionada 1 fila

CERTIFICAR

Para poder realizar el cambio la acción formativa debe estar descertificada

Participantes Grupos Acciones Formativas Datos adicionales D.N.S.H. Cesión derecho cobro Simulador Confirmación Subsanaciones

PARTICIPANTES

Código acción: 11 Código grupo: Código grupo NIF: NIF Estado: -- Elija opción Situación: -- Elija opción

Prioridades exceso: -- Elija opción Tipo exceso: -- Elija opción Subsancable: Si Subsancado: -- Elija opción Colectivo prioritario: -- Elija opción

Mostrar: 10 registros Filtro: Filtro...

☒ Seleccionar todo ☐ Desmarcar todo

Código	NIF	Nombre	Estado	Situación	Tipo exceso	Subsanable	Subsanado	Colectivo prioritario	Aband.	Ref.	Plant. Ent.	Adm. Pub.	Desemp.
11 / 1	414444444	RAFAEL	Certificado	Finalizado	Si	No	No	No					
11 / 1	414444444	ALEJANDRO	Certificado	Finalizado	Si	No	No	No					

Mostrando del 1 al 2 de 2
Seleccionada 1 fila

ANULAR SUBSANAR EXPORTAR EXCEL



3. Seleccionar los participantes sobre los que queremos simular su subsanación en la pestaña de **PARTICIPANTES** y hacer clic en “SUBSANAR”.

Participantes Grupos Acciones Formativas Datos adicionales D.N.S.H Cesión derecho cobro Simulador Confirmación Subsanaciones

PARTICIPANTES

Código acción: 11
Código grupo: Código grupo
NIF: NIF
Estado: -- Elija opción
Situación: -- Elija opción
Prioridades exceso: -- Elija opción
Tipo exceso: -- Elija opción
Subsanable: Sí
Subsanado: -- Elija opción
Colectivo prioritario: -- Elija opción

Mostrar 10 registros Filtro Filtro...

☒ Seleccionar todo ☐ Desmarcar todo

Código	NIF	Nombre	Estado	Situación	Tipo exceso	Subsanable	Subsanado	Colectivo prioritario	Aband.	Ref.	Plant. Ent.	Adm. Pub.	Desemp.
11 / 1	XXXXXXXXXX	RAFAEL	Certificado	Finalizado		Si	No	No					
11 / 1	XXXXXXXXXX	ALEJANDRO	Certificado	Finalizado		Si	No	No					

Mostrando del 1 al 2 de 2
Seleccionada 1 fila

ANULAR SUBSANAR EXPORTAR EXCEL

4. La aplicación recogerá en la columna de “Subsanado” el cambio de situación de los participantes. Para deshacer el proceso bastaría con seleccionar el/los participante/s y hacer clic de nuevo en “SUBSANAR”:

PARTICIPANTES

Código acción: 11
Código grupo: Código grupo
NIF: NIF
Estado: -- Elija opción
Situación: -- Elija opción
Prioridades exceso: -- Elija opción
Tipo exceso: -- Elija opción
Subsanable: Sí
Subsanado: -- Elija opción
Colectivo prioritario: -- Elija opción

Mostrar 10 registros Filtro Filtro...

☒ Seleccionar todo ☐ Desmarcar todo

Código	NIF	Nombre	Estado	Situación	Tipo exceso	Subsanable	Subsanado	Colectivo prioritario	Aband.	Ref.	Plant. Ent.	Adm. Pub.	Desemp.
11 / 1	XXXXXXXXXX	RAFAEL	Certificado	Finalizado		Si	Si	No					
11 / 1	XXXXXXXXXX	ALEJANDRO	Certificado	Finalizado		Si	No	No					

Mostrando del 1 al 2 de 2
Seleccionada 1 fila

ANULAR SUBSANAR EXPORTAR EXCEL



5. Ejecutar el Simulador con la finalidad de consultar los documentos resultantes. Como información complementaria para este paso, se recomienda la visualización del [vídeo tutorial del Simulador de Certificación](#).

Es importante tener en cuenta que la **simulación** de la subsanación de participantes permite a las entidades evaluar los efectos de las correcciones propuestas y verificar cómo afectarían a la liquidación final. Sin embargo, tiene un **carácter provisional y no definitivo** al depender de las posteriores actuaciones de comprobación y control que realizará **Fundae** en base a la documentación presentada en la pestaña habilitada para tal efecto.

3.3 Priorización de participantes

En la fase de **Subsanación**, se permite asignar prioridades a los excesos de la misma manera que en la fase de **Comunicación**. Para obtener orientación detallada sobre este proceso, se recomienda consultar la [Guía práctica de Certificación](#), así como el [vídeo tutorial sobre Prioridad de excesos](#).

Se podrán priorizar todos los participantes, excepto los anulados, que deberán marcarse como “*subsanados*” para poder priorizarse como excesos.

Además, es [necesario descertificar la acción formativa antes de asignar o reordenar las prioridades](#).

Es fundamental tener en cuenta que el orden de prioridad asignado a los excesos durante la fase de **Subsanación** quedará registrado una vez que se ha firmado y enviado el programa y se tendrá en cuenta para la exclusión de participantes en la siguiente etapa de control y comprobación técnico-económico.



Las prioridades se han guardado correctamente.

Participantes Grupos Acciones formativas Datos adicionales DNI-SIN Cesion derecho cobro Simulador Confirmación Subsanciones

PARTICIPANTES

Código acción
11

Código grupo
Código grupo

NIF
NIF

Estado
-- Elija opción

Situación
-- Elija opción

Prioridades exceso
-- Elija opción

Tipo exceso
-- Elija opción

Subsanable
-- Elija opción

Subsanado
-- Elija opción

Colectivo prioritario
-- Elija opción

BUSCAR

Mostrar 10 registros

Filtro Filtro...

☒ Seleccionar todo ☐ Desmarcar todo

Código	NIF	Nombre	Estado	Situación	Tipo exceso	Subsanable	Subsanado	Colectivo prioritario	Aband.	Ref.	Plant. Ent.	Adm. Pub.	Desemp.
11 / 1		VERÓNICA	Certificado	Finalizado	No	No	Si		1				
11 / 1		EDUARDO	Certificado	Finalizado	No	No	Si		2				
11 / 1		MARIA	Certificado	Finalizado	No	No	Si						
11 / 1		LORENA	Certificado	Finalizado	No	No	Si						
11 / 1		BIBIANA	Certificado	Finalizado	No	No	Si						

La aplicación generará un nuevo cálculo de excesos teniendo en cuenta las prioridades indicadas, que quedarán reflejados en el documento de **Subsanaciones de límites de participantes: excesos**, el cual requerirá firma (*ver punto 4 de la presente guía*).

Recuerde seguir los procedimientos y recursos proporcionados por la [Guía práctica de Certificación](#) y otros materiales relevantes para obtener una comprensión completa del proceso de Subsanación y asignación de prioridades. Estos recursos le brindarán una orientación detallada y le ayudarán a realizar correctamente este proceso.

3.4 Anulación de participantes certificados

En esta fase, se habilita la opción de anular participantes certificados que no tengan causas asociadas. Para llevar a cabo esta anulación, es necesario descertificar la acción formativa en la que están inscritos los participantes.



COMUNICACIÓN DE LA CERTIFICACIÓN

GRUPOS FORMATIVOS

EVALUACIÓN

DIFUSIÓN DE AAF

COSTES

BECAS Y AYUDAS

CERTIFICACIÓN

Participantes

Grupos

Acciones Formativas

Datos adicionales

D.N.S.H

Cesión derecho cobro

Simulador

Confirmación

Subsanaciones

PARTICIPANTES

Código acción

Código acción

Código grupo

Código grupo

NIF

Estado

-- Elija opción --

Situación

-- Elija opción --

Prioridades exceso

-- Elija opción --

Tipo exceso

-- Elija opción --

Subsanable

-- Elija opción --

Subsanado

-- Elija opción --

Colectivo prioritario

-- Elija opción --

BUSCAR

Mostrar

10

registros

Filtro

Filtro...

☒ Seleccionar todo

☐ Desmarcar todo

Código	NIF	Nombre	Estado	Situación	Tipo exceso	Subsanable	Subsanado	Colectivo prioritario	Aband.	Ref.	Plant. Ent.	Enti. Pub.	Desemp.
1 / 1		ERIKA	Certificado	Finalizado		No	No	Si					
7 / 3		ERIKA	Certificado	Abandono	Reformulados	No	No	Si				35	

Mostrando del 1 al 2 de 2

Hacer click en una fila para seleccionarla

ANULAR

SUBSANAR

EXPORTAR EXCEL








Para deshacer el proceso bastaría con seleccionar el/los participante/s y hacer clic de nuevo en “ANULAR”. Estos participantes no se consideran financiados, pero sí se tendrán en cuenta como iniciados para el cálculo del límite de abandonos. Es la misma operativa que se aplica a los abandonos antes de la realización del 25% de la formación, por tanto, en el cuadro de certificación se incluirán en la columna “Anulados A25%”, afectando de este modo al cálculo de la liquidación provisional.



Fundación Estatal
PARA LA FORMACIÓN EN EL EMPLEO

ANEXO II CUADRO DE CERTIFICACIÓN

Expediente:  Solicitante: 

Condiciones de Aprobación						Participantes comunicados				Participantes Iniciados No Admitidos (1)								Certificación de la Actividad Formativa	
						Iniciados												Nº Participantes Certificados	Subvención Certificada
Nº de Acción	Denominación Acción	Coste/ Hora	Nº Horas Totales	Participantes Reformulados	Importe Reformulado	Total	Anulados A25%	Resto de anulados	Finalizados Válidos	Abandonos Válidos	Límite Abandonos (art. 21.7 convocatoria)	Límite Reformulados (art. 19 convocatoria) (2)	Límite 10% Plantilla Ent. Benef/Prov (art. 5 convocatoria)	Límite 10% Participantes Ent. Benef/Prov (art. 5 convocatoria)	Límite Administraciones Públicas (art. 5 convocatoria)	Límite Desempleados (art. 5 convocatoria)	Nº Participantes Certificados	Subvención Certificada	
1		4,95	40	17	3.366,00	18	0	1	16	1	0	0	0	0	0	0	17	3.366,00	
2		4,95	100	88	43.560,00	106	0	8	88	10	0	10	0	0	3	0	85	42.075,00	
4		4,95	20	49	4.851,00	97	0	25	60	12	1	22	0	0	4	0	45	4.455,00	
5		4,95	10	9	445,50	21	0	5	13	3	1	6	0	0	0	0	9	445,50	
7		4,95	60	102	30.294,00	139	2	17	104	16	0	18	0	0	3	0	99	29.403,00	
8		4,95	60	94	27.918,00	124	0	13	103	8	0	17	0	0	10	0	84	24.948,00	
11		4,95	36	21	3.742,20	32	0	4	24	4	0	7	0	0	3	0	18	3.207,60	
Total:				380	114.176,70	537	2	73	408	54	2	80	0	0	23	0	357	107.900,10	



Cuando se certifique el Programa, los participantes anulados por las beneficiarias en esta fase quedarán reflejados en el documento de **Participantes anulados por el solicitante en subsanaciones**, el cual requerirá firma (*ver punto 4 de la presente guía*).

4. CONFIRMACIÓN DEL PROGRAMA

Una vez adjuntados los documentos en la pestaña de subsanaciones, es **obligatorio** entrar en **CONFIRMACIÓN PROGRAMA** y comenzar el proceso de certificación. Durante este proceso, es **imprescindible firmar** los siguientes documentos:

- **Resumen de documentos adjuntados de subsanaciones.** Mostrará una relación de la documentación adjuntada.
- **Subsanaciones de límites de participación: excesos.** Mostrará los excesos calculados por la aplicación teniendo en cuenta las prioridades establecidas, si las hubiera.
- **Participantes Anulados por el solicitante en subsanaciones.** En este documento se recogerán las anulaciones de participantes que hayan realizado las beneficiarias en esta fase.

GENERACIÓN DE DOCUMENTOS DE LA SIMULACIÓN

ENTIDAD SOLICITANTE

DOCUMENTOS DE LAS MEMORIAS JUSTIFICATIVAS DE ACTUACIÓN Y ECONÓMICA

Mostrar 10 registros Filtro Filtro...

Documento	
Resumen de documentos adjuntados de subsanaciones	
Subsanaciones de límites de participación: excesos	
Participantes Anulados por el solicitante en Subsanaciones	

Mostrando del 1 al 3 de 3

Si no se firma y envía el Programa, los documentos adjuntados en esta etapa no serán considerados.

Las incidencias comunicadas y sus subsanaciones están sujetas a las normativas y procedimientos establecidos por Fundae.